Sammeln und recherchieren

Arbeitet zu viert. Sammelt Informationen zur Sprachenvielfalt eines Gebiets.
Mit den interessantesten Informationen gestaltet ihr ein Plakat.

1. Wählt ein Gebiet aus: Afrika, Amerika, Australien, Europa, China, Indien.

   Meine Wahl: .....

2. Gebt in einer Internetsuchmaschine den Suchbegriff «Sprachen in Afrika, Amerika …» ein.
   Notiert ein paar Adressen, unter denen ihr wichtige Informationen zu finden glaubt. Legt die Links auch auf dem Computer an.

   .....

   .....

   .....

3. Teilt euch in Zweiergruppen auf. Jede Gruppe wählt eine Internetseite aus. Lest die Informationen auf der Seite.
   Tipp: Die Internetseiten können euch auf weitere Seiten mit wichtigen Informationen führen. Notiert auch diese.

   .....

   .....

   .....

4. Notiert Informationen, die ihr wichtig findet oder die euch beeindrucken.

   .....

   .....

   .....

   .....

   .....

   .....

   .....

   .....

   .....

6. Arbeitet wieder zu viert. Vergleicht die Ergebnisse eurer Recherchen. Wählt diejenigen Informationen aus, die ihr für das Plakat benötigt. Markiert sie.

7. Gestaltet das Plakat und präsentiert es der Klasse.

© Klett und Balmer AG, 2013, als Kopiervorlage freigegeben
Unkorrigierte Fassung. Kopieren erlaubt. Darf nicht an Dritte weitergegeben werden.

Wörter sortieren

Wort	Wortart	Begründung / Probe

© Klett und Balmer AG, 2013, als Kopiervorlage freigegeben
Unkorrigierte Fassung. Kopieren erlaubt. Darf nicht an Dritte weitergegeben werden.

Verbenfächer

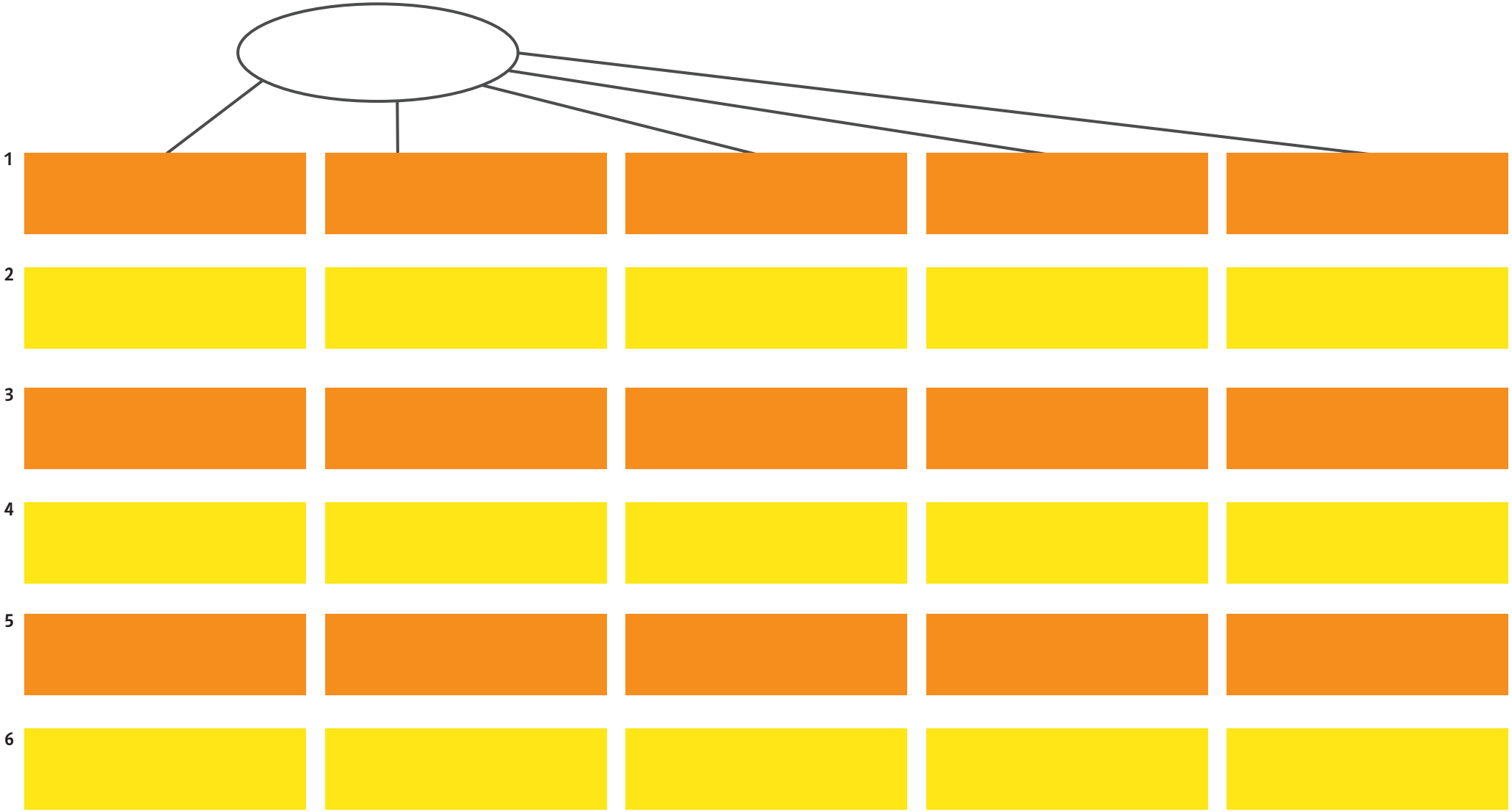

© Klett und Balmer AG, 2013, als Kopiervorlage freigegeben
Unkorrigierte Fassung. Kopieren erlaubt. Darf nicht an Dritte weitergegeben werden.

Fälle bestimmen (Repetition)

Übung 1

Bestimme in den Übungen die Fälle. Gehe dabei so vor:

1. Ersatzprobe: Ersetze die gelb unterlegten Wortgruppen mit «der Mork», «den Mork», «dem Mork» oder «des Morks». Nun kannst du den Fall am Artikel ablesen.

2. Setze Nomen im Plural in den Singular, bevor du sie mit «Mork» ersetzt.

3. Löse Wörter wie **vom** oder **aufs** in die Bestandteile **von dem** oder **auf das** auf, bevor du das Nomen mit Mork ersetzt.

4. Schreibe den Fall an.

Beispiel: Die Katzen suchten in den Müllkübeln essbare Abfälle.

die Katze	→	der Mork	→	Nom.
dem Müllkübel	→	dem Mork	→	Dat.
den essbaren Abfall	→	den essbaren Mork	→	Akk.

1. Der Elefant warf mit seinem Rüssel die Porzellanschale auf den Boden.

.....

.....

.....

.....

2. Wir genossen die Zirkusvorstellung in vollen Zügen.

.....

.....

.....

3. Der Fakir sitzt regungslos auf glühenden Kohlen.

.....

.....

4. Der Dompteur rannte erleichtert aus der Manege.

.....

.....

© Klett und Balmer AG, 2013, als Kopiervorlage freigegeben
Unkorrigierte Fassung. Kopieren erlaubt. Darf nicht an Dritte weitergegeben werden.

5. Im Kino sah sie einen gruseligen Film.

6. Seit einer Woche hat sie in der Nacht böse Alpträume.

7. Bei dieser gefährlichen Nummer rutschte den Zuschauenden das Herz in die Hose.

8. Zu diesem Spiel gehören viele bunte Spielfiguren.

Übung 2

Gehe gleich vor wie in Übung 1.

1. Ich gewinne dieses Spiel auf jeden Fall.

2. Am Morgen frisst die Seekuh frisches Seegras.

© Klett und Balmer AG, 2013, als Kopiervorlage freigegeben
Unkorrigierte Fassung. Kopieren erlaubt. Darf nicht an Dritte weitergegeben werden.

3. Der junge Zauberer hat ein kleines Feuer angezündet.

4. Eine graue Katze beobachte die Jugendlichen beim Volleyballspielen.

5. Der Hausabwart schaute zufrieden aus dem Fenster.

6. Sie zeigen heute einen Krimi.

7. Wünschst du dir eine neue Sporttasche?

8. Die Sonnenfinsternis macht ihm grosse Angst.

9. Beim Zähneputzen ist ihm ein Zahn rausgefallen.

© Klett und Balmer AG, 2013, als Kopiervorlage freigegeben
Unkorrigierte Fassung. Kopieren erlaubt. Darf nicht an Dritte weitergegeben werden.

Fälle bestimmen (Repetition)
Lösungen

Übung 1
Bestimme in den Übungen die Fälle. Gehe dabei so vor:

1. Ersatzprobe: Ersetze die gelb unterlegten Wortgruppen mit «der Mork», «den Mork», «dem Mork» oder «des Morks». Nun kannst du den Fall am Artikel ablesen.
2. Setze Nomen im Plural in den Singular, bevor du sie mit «Mork» ersetzt.
3. Löse Wörter wie **vom** oder **aufs** in die Bestandteile **von dem** oder **auf das** auf, bevor du das Nomen mit Mork ersetzt.
4. Schreibe den Fall an.

1. Der Elefant warf mit seinem Rüssel die Porzellanschale auf den Boden.

   der Mork → Nom.; dem Mork → Dat.; den Mork → Akk.; den Mork → Akk.

2. Wir genossen die Zirkusvorstellung in vollen Zügen.

   der Mork → Nom.; den Mork → Akk.; in dem vollen Mork → Dat.

3. Der Fakir sitzt regungslos auf glühenden Kohlen.

   der Mork → Nom.; der glühenden Kohle → dem glühenden Mork → Dat.

4. Der Dompteur rannte erleichtert aus der Manege.

   der Mork → Nom.; dem Mork → Dat.

5. Im Kino sah sie einen gruseligen Film.

   in dem Mork → Dat.; der Mork → Nom.; den gruseligen Mork → Akk.

6. Seit einer Woche hat sie in der Nacht böse Alpträume.

   seit dem Mork → Dat.; der Mork → Nom.; in dem Mork → Dat.;

   den bösen Alptraum → den bösen Mork → Akk.

7. Bei dieser gefährlichen Nummer rutschte den Zuschauenden das Herz in die Hose.

   dem gefährlichen Mork → Dat.; dem Zuschauer → dem Mork → Dat.; der Mork → Nom.;

   den Mork → Akk.

8. Zu diesem Spiel gehören viele bunte Spielfiguren.

   dem Mork → Dat.; die bunte Spielfigur → der bunte Mork → Akk.

© Klett und Balmer AG, 2013, als Kopiervorlage freigegeben
Unkorrigierte Fassung. Kopieren erlaubt. Darf nicht an Dritte weitergegeben werden.

Übung 2

Gehe gleich vor wie in Übung 1.

1. Ich gewinne dieses Spiel auf jeden Fall.

   der Mork → Nom.; den Mork → Akk.

2. Am Morgen frisst die Seekuh frisches Seegras.

   an dem Mork → Dat.; der Mork → Nom.; den frischen Mork → Akk.

3. Der junge Zauberer hat ein kleines Feuer angezündet.

   der junge Mork → Nom.; den kleinen Mork → Akk.

4. Eine graue Katze beobachte die Jugendlichen beim Volleyballspielen.

   der graue Mork → Nom.; den Mork → Akk.; bei dem Volleyballspieler → bei dem Mork → Dat.

5. Der Hausabwart schaute zufrieden aus dem Fenster.

   der Mork → Nom.; dem Mork → Dat.

6. Sie zeigen heute einen Krimi.

   der Mork → Nom.; den Mork → Akk.

7. Wünschst du dir eine neue Sporttasche?

   der Mork → Nom.; dem Mork → Dat.; den neuen Mork → Akk.

8. Die Sonnenfinsternis macht ihm grosse Angst.

   der Mork → Nom.; dem Mork → Dat.; den grossen Mork → Akk.

9. Beim Zähneputzen ist ihm ein Zahn rausgefallen.

   bei dem Mork → Dat.; dem Mork → Dat.; der Mork → Akk.

© Klett und Balmer AG, 2013, als Kopiervorlage freigegeben
Unkorrigierte Fassung. Kopieren erlaubt. Darf nicht an Dritte weitergegeben werden.

Satzglieder formal bestimmen

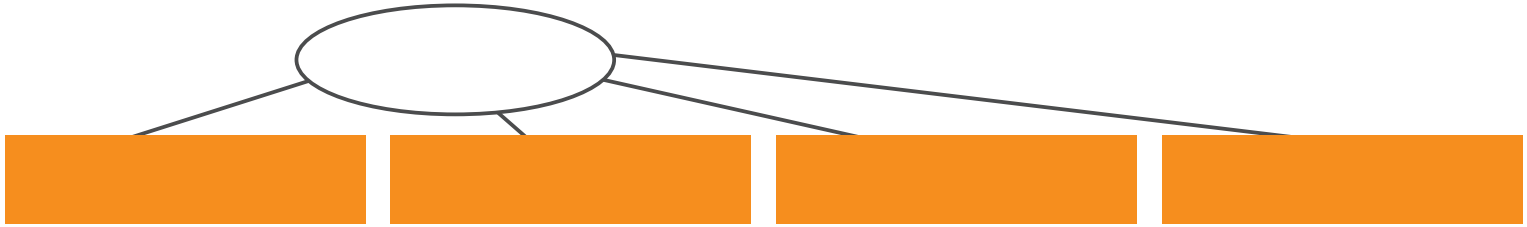

Wortart .....

Satzglied .....

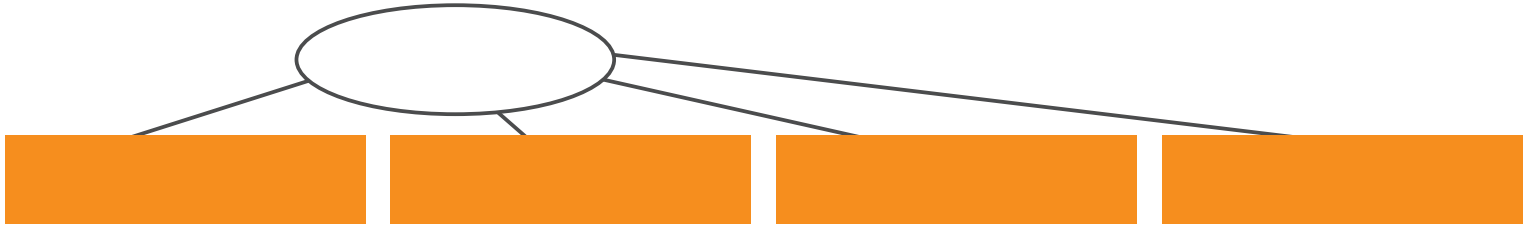

Wortart .....

Satzglied .....

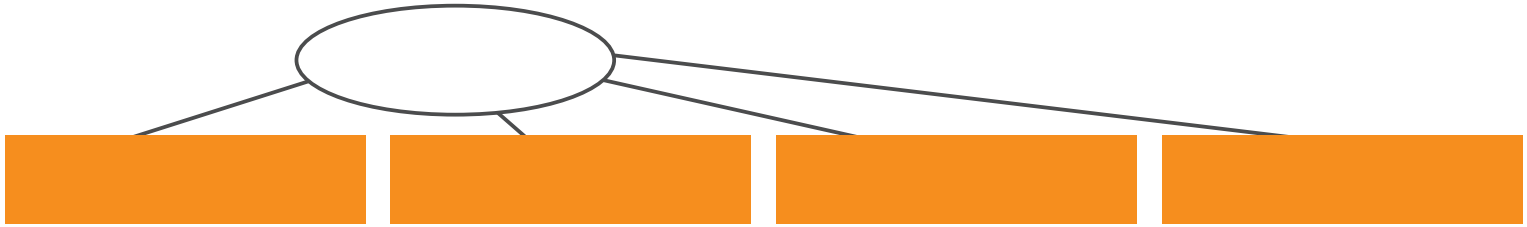

Wortart .....

Satzglied .....

© Klett und Balmer AG, 2013, als Kopiervorlage freigegeben
Unkorrigierte Fassung. Kopieren erlaubt. Darf nicht an Dritte weitergegeben werden.